

PILETEL – Registro Nazionale produttori Pile e accumulatori

Manuale produttore nazionale
COMUNICAZIONE ANNUALE

Versione: 1.3

Data Redazione: 15.02.2011

Data revisione 11/02/2015

1 NORMATIVA

La normativa di riferimento è il D.Lgs, 188/2008 Decreto Legislativo 20 novembre 2008, n. 188 “Attuazione della direttiva 2006/66/CE concernente pile, accumulatori e relativi rifiuti e che abroga la direttiva 91/157/CEE pubblicato sulla GU n. 283 del 3-12-2008.”

1.1 Definizioni

L'articolo 2 del Decreto contiene alcune definizioni che si riportano integralmente di seguito:

1. Ai fini del presente decreto, si intende per:

- a) «pila» o «accumulatore»: una fonte di energia elettrica ottenuta mediante trasformazione diretta di energia Chimica, costituita da uno o più elementi primari (non ricaricabili) o costituita da uno o più elementi secondari (Ricaricabili);
- b) «pacco batterie»: un gruppo di pile o accumulatori collegati tra loro o racchiusi come un'unità singola e a se' stante in un involucro esterno non destinato ad essere lacerato o aperto dall'utilizzatore;
- c) «pile o accumulatori portatili»: le pile, le pile a bottone, i pacchi batteria o gli accumulatori che sono sigillati, sono trasportabili a mano e non costituiscono pile o accumulatori industriali, né batterie o accumulatori per veicoli;
- d) «pile a bottone»: piccole pile o accumulatori portatili di forma rotonda, di diametro superiore all'altezza, utilizzati a fini speciali in prodotti quali protesi acustiche, orologi e piccoli apparecchi portatili e come energia di riserva;
- e) «batterie o accumulatori per veicoli»: le batterie o gli accumulatori utilizzati per l'avviamento, l'illuminazione e l'accensione;
- f) «pile o accumulatori industriali»: le pile o gli accumulatori progettati esclusivamente a uso industriale o professionale, o utilizzati in qualsiasi tipo di veicoli elettrici;
- g) «rifiuti di pile o accumulatori»: le pile e gli accumulatori che costituiscono rifiuti a norma dell'articolo 183, comma 1, lettera a), del decreto legislativo 3 aprile 2006, n. 152;
- h) «riciclaggio»: il trattamento in un processo di produzione di materiali di rifiuto per la funzione originaria o per altri fini, escluso il recupero di energia;
- i) «smaltimento»: una qualsiasi delle operazioni applicabili di cui all'allegato B alla parte quarta del decreto n. 152 del 2006;
- l) «trattamento»: le attività eseguite sui rifiuti di pile e accumulatori dopo la consegna ad un impianto per la Selezione, la preparazione per il riciclaggio o la preparazione per lo smaltimento;
- m) «apparecchio»: qualsiasi apparecchiatura elettrica o elettronica, secondo la definizione di cui al decreto legislativo 25 luglio 2005, n. 151, alimentata o capace di essere alimentata interamente o parzialmente da pile o accumulatori;
- n) «produttore»: chiunque immetta sul mercato nazionale per la prima volta a titolo professionale pile o accumulatori, compresi quelli incorporati in apparecchi o veicoli, a prescindere dalla tecnica di vendita utilizzata, comprese le tecniche di comunicazione a distanza definite agli articoli 50, e seguenti, del decreto legislativo 6 settembre 2005, n. 206, di recepimento della direttiva 97/7/CE riguardante la protezione dei consumatori in materia di contratti a distanza;
- o) «distributore»: qualsiasi persona che, nell'ambito di un'attività commerciale, fornisce pile e accumulatori ad un utilizzatore finale;
- p) «immissione sul mercato»: la fornitura o la messa a disposizione, a titolo oneroso o gratuito, in favore di terzi all'interno del territorio della comunità, compresa l'importazione nel territorio doganale della comunità;
- q) «operatori economici»: i produttori, i distributori, gli operatori addetti alla raccolta, gli operatori addetti al riciclaggio o altri operatori di impianti di trattamento;
- r) «utensili elettrici senza fili»: apparecchi portatili alimentati da pile o accumulatori e destinati ad attività di manutenzione, di costruzione o di giardinaggio;
- s) «tasso di raccolta»: la percentuale ottenuta, dividendo il peso dei rifiuti di pile e accumulatori portatili raccolti in un anno civile a norma dell'articolo 7 per la media del peso di pile e accumulatori portatili venduti direttamente agli utilizzatori finali da parte dei produttori, ovvero da essi consegnati a terzi in vista della vendita agli utilizzatori finali nel territorio nazionale nel corso di tale anno civile e dei due anni civili precedenti;
- t) «punto di raccolta per pile ed accumulatori»: contenitore destinato alla raccolta esclusiva di pile e accumulatori accessibile all'utilizzatore finale e distribuito sul territorio, tenuto conto della densità di



popolazione, non soggetto ai requisiti in materia di registrazione o di autorizzazione di cui alle norme vigenti sulla gestione dei rifiuti.

1.2 Il registro

L'articolo 14 prevede l'istituzione del Registro nazionale

1. E' istituito, presso il Ministero dell'ambiente e della tutela del territorio e del mare, il Registro nazionale dei soggetti tenuti al finanziamento dei sistemi di gestione dei rifiuti di pile e accumulatori ai sensi dell'articolo 13. All'interno di tale registro e' prevista una sezione relativa ai sistemi collettivi istituiti per il finanziamento della gestione dei rifiuti di pile e accumulatori, sulla base delle indicazioni di cui al comma 2.
2. Il produttore di pile e accumulatori soggetto agli obblighi di cui al comma 1 può immettere sul mercato tali prodotti solo a seguito di iscrizione telematica al Registro da effettuarsi presso la Camera di commercio di competenza. Tale iscrizione deve essere effettuata, conformemente a quanto previsto dall'allegato III, entro sei mesi dalla data di entrata in vigore del presente decreto. [...].
3. Una volta effettuata l'iscrizione, a ciascun produttore viene rilasciato un numero di iscrizione tramite il sistema informatico delle Camere di commercio. Entro trenta giorni dal suo rilascio, il numero di iscrizione deve essere indicato dal produttore in tutti i documenti di trasporto e nelle fatture commerciali.
4. L'iscrizione al Registro e' assoggettata al pagamento di un corrispettivo annuale da determinarsi, secondo il criterio della copertura dei costi dei servizi, con il provvedimento di cui all'articolo 27, comma 5.

L'allegato 3 al Decreto Legislativo stabilisce le informazioni e le modalità con le quali deve essere effettuata la trasmissione

- 1) L'iscrizione al Registro deve essere effettuata dal produttore presso la Camera di Commercio nella cui circoscrizione si trova la sede legale dell'impresa. Nel caso in cui il produttore non sia stabilito nel territorio italiano, si iscrive al Registro attraverso un proprio rappresentante in Italia, incaricato di tutti gli adempimenti previsti dal presente decreto. In tale caso l'iscrizione è effettuata presso la Camera di Commercio nella cui circoscrizione si trova la sede legale del rappresentante.
- 2) L'iscrizione avviene esclusivamente per via telematica. Il modulo di iscrizione deve essere sottoscritto mediante firma digitale apposta dal legale rappresentante o suo delegato, o dal rappresentante abilitato in Italia.
- 3) All'atto dell'iscrizione al Registro il produttore indica:
 - a) qualora il codice di attività non individui esplicitamente la natura di produttore di pile e/o di accumulatori, lo specifico codice di attività che lo individua come tale;
 - b) per ciascuna categoria di pile o accumulatori di cui alla tabella 1, suddivisa nelle tipologie di cui alla medesima tabella, il numero e il peso effettivo delle pile ed accumulatori immessi sul mercato nell'anno solare precedente;
 - c) l'eventuale iscrizione nel Registro di cui all'articolo 14 del decreto legislativo 25 luglio 2005, n. 151;
 - d) l'eventuale iscrizione nei Registri di pile ed accumulatori di altri Stati membri dell'Unione Europea;
 - e) per ogni categoria e tipologia di pile o accumulatori di cui alla tabella 1 immessa sul mercato, il sistema o i sistemi attraverso cui intende adempiere agli obblighi di finanziamento della gestione dei rifiuti di pile e accumulatori previsti dal presente decreto; nel caso in cui si tratti di sistema collettivo, il produttore deve indicare il nome del sistema prescelto.
- 4) Annualmente, entro il 31 marzo, i produttori comunicano alle Camere di commercio i dati relativi alle pile e accumulatori immessi sul mercato nazionale nell'anno precedente, suddivisi nelle categorie e tipologie di cui alla tabella 1. Le informazioni sono fornite per via telematica e riguardano il numero e il peso effettivo delle pile e accumulatori immessi sul mercato nell'anno solare precedente.
- 5) Ciascun sistema collettivo comunica all'atto dell'iscrizione le seguenti informazioni:
 - a) i dati relativi alla sua costituzione;
 - b) i produttori che aderiscono al sistema collettivo e, per ogni produttore, le categorie e tipologie di pile e accumulatori di cui alla tabella 1 gestite;
- 6) I produttori e i sistemi collettivi comunicano, con le medesime modalità previste ai punti precedenti, qualsiasi variazione dei dati comunicati all'atto dell'iscrizione, nonché la cessazione dell'attività determinante obbligo di iscrizione.

1.3 La Comunicazione Annuale

L'articolo 14 comma 2 prevede che annualmente, entro il 31 marzo, i produttori comunicano alle Camere di commercio i dati relativi alle pile ed accumulatori immessi sul mercato nazionale nell'anno precedente, suddivisi per tipologia; tale dato e' comunicato per la prima volta all'atto dell'iscrizione con riferimento all'anno solare precedente.

L'allegato 1 al D.Lgs. 188/08 specifica che le informazioni sono fornite per via telematica e riguardano il numero e il peso effettivo delle pile e accumulatori immessi sul mercato nell'anno solare precedente.

Le modalità per la compilazione e trasmissione della comunicazione sono rimaste immutate rispetto a quelle utilizzate per la presentazione della Comunicazione presentata negli anni scorsi.

2 ACCESSO

L'accesso avviene tramite il portale www.registropile.it.



Figura 2-1 accesso tramite portale

Selezionando ACCESSO AL REGISTRO PILE E ACCUMULATORI si accede alla home page della scrivania.

Area riservata

L'accesso all'area riservata ai produttori e ai sistemi collettivi avviene inserendo la smart card e premendo nel pulsante 'Accedi con Certificato Digitale'.

Area riservata

Accesso con smartcard eseguito

[Accedi al sito](#)

Figura 2-2 accesso area riservata

Nel momento in cui si sceglie ACCEDI AL SITO è necessario disporre del dispositivo di firma digitale (smart card, business key, carta nazionale dei servizi) correttamente inserito.

In assenza del dispositivo NON sarà possibile accedere al Registro PILE.

Come prima operazione il sistema chiede di scegliere un certificato.

Si ricorda che il dispositivo di firma digitale deve essere dotato di certificato di autenticazione.

Una volta selezionato il certificato il sistema richiede il PIN.

3 PROFILO

La funzione Profilo serve ai soggetti muniti di un dispositivo di firma digitale con certificato di autenticazione valido intestato al legale rappresentante dell'impresa per:

- Configurare il proprio profilo attraverso la dichiarazione dello status di legale rappresentante di una o più imprese
- Delegare alla compilazione e alla presentazione della pratica, tramite le funzioni del portale, un altro soggetto, anch'esso munito di firma digitale con certificato di autenticazione.

Questa attività verrà svolta una tantum al momento del primo accesso o in presenza di cambiamenti nella struttura societaria.

3.1 Dati Profilo

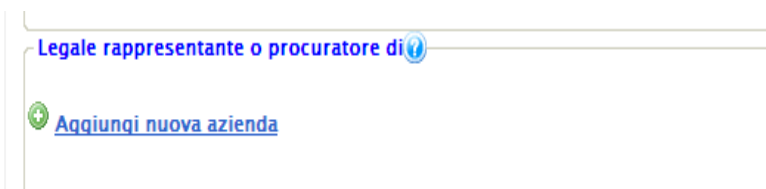
Al momento dell'accesso il sistema propone i dati contenuti sul dispositivo di firma digitale e l'utente potrà aggiungere i dati relativi a indirizzo, indirizzo di posta elettronica e numero di telefono (dati non obbligatori).

A conclusione, l'utente può scegliere  [Conferma Modifiche](#) o  [Annulla Modifiche](#)

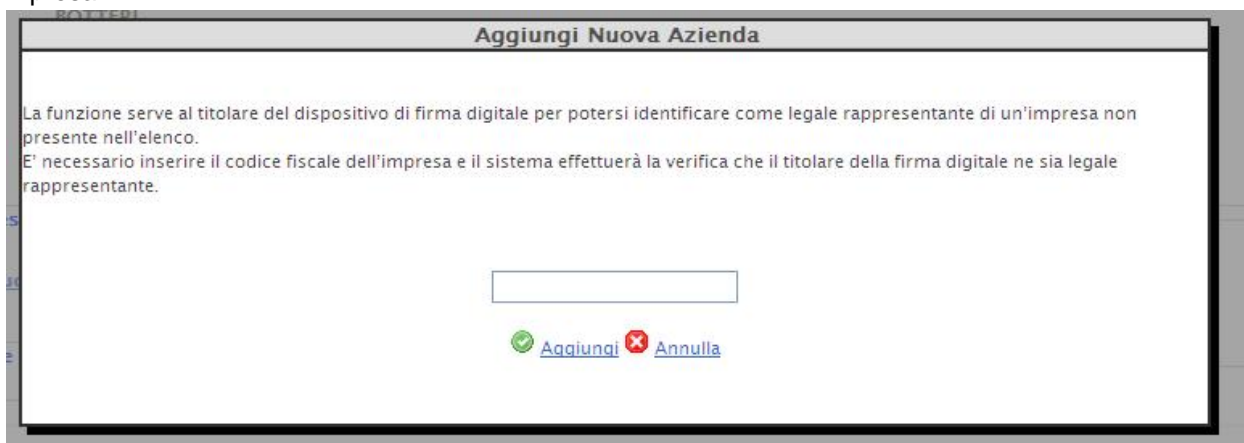
3.2 Legale rappresentante o procuratore di

La funzione serve al titolare del dispositivo di firma digitale per potersi identificare come legale rappresentante di un'impresa.

L'utente deve premere il tasto "AGGIUNGI NUOVA AZIENDA" e inserire il codice fiscale dell'impresa per la quale intende operare.



Il sistema verificherà che il titolare della firma digitale abbia cariche di legale rappresentanza o di procura per l'Impresa.



Aggiungi Nuova Azienda

La funzione serve al titolare del dispositivo di firma digitale per potersi identificare come legale rappresentante di un'impresa non presente nell'elenco.
E' necessario inserire il codice fiscale dell'impresa e il sistema effettuerà la verifica che il titolare della firma digitale ne sia legale rappresentante.




 [Aggiungi](#)  [Annulla](#)

Figura 3-1 identificazione legale rappresentante

La verifica viene effettuata in cooperazione applicativa con il Registro Imprese.

Si avverte che il sistema non può, verificare l'estensione della procura: di conseguenza l'utilizzo dei servizi e le operazioni effettuate ricadono sotto la completa responsabilità del dichiarante.

Una volta inserito il codice fiscale premendo il tasto  [Aggiungi](#) il sistema effettua la verifica sul registro imprese :

- Se la verifica da esito positivo, il nominativo dell'impresa comparirà nel riquadro sottostante
- Qualora il titolare del dispositivo di firma digitale non risulti essere Legale Rappresentante dell'impresa identificata dal codice fiscale inserito, il sistema darà il messaggio **"L'utente corrente non è definito come legale rappresentante per l'impresa."** Le ragioni per le quali può comparire questo messaggio sono varie:
 - Il soggetto titolare della firma digitale NON è il legale rappresentante dell'impresa (ma, per esempio, è un consulente esterno)
 - Il titolare della firma digitale è diventato legale rappresentante dell'impresa solo nei giorni immediatamente precedenti la compilazione e quindi la pratica è ancora in aggiornamento presso il registro delle imprese della Camera di Commercio.
 - L'utente ha scritto in maniera errata il codice fiscale.

Selezionando il tasto  [Annulla](#) l'operazione viene annullata.

3.3 Gestione soggetti delegati

Il legale rappresentante può delegare uno o più soggetti, anch'essi dotati di dispositivo di firma digitale con certificato di autenticazione, alla compilazione delle pratiche per conto dell'impresa.



Premendo **AGGIUNGI DELEGATO** il sistema propone una pagina nella quale il legale rappresentante inserisce gli estremi del soggetto che intende delegare alla compilazione delle pratiche.



Figura 3-2 attribuzione deleghe

L'utente dovrà inserire:

Informazioni	Contenuto
Codice fiscale	Codice fiscale della persona fisica che il legale rappresentante intende delegare
Cognome e nome	Cognome e nome della persona fisica che il legale rappresentante intende delegare
Indirizzo, e mail, telefono	Indirizzo, indirizzo di posta elettronica e numero di telefono (dati non obbligatori) della

	persona fisica che il legale rappresentante intende delegare
Aziende delegate	Il legale rappresentante potrà poi specificare, cliccando sulla casella, per quale impresa intende conferire la delega alla compilazione e presentazione delle pratiche. Questo consente ad un soggetto che è legale rappresentante di più imprese di utilizzare diversi delegati per ogni impresa.

Premendo il tasto  [Conferma](#) il nominativo del delegato viene riportato nel riquadro.

Premendo il tasto  [Annulla](#) l'operazione viene sospesa.


Una volta completata l'operazione, il delegato potrà, con la sua firma digitale, accedere alla scrivania e compilare e presentare le pratiche in nome e per conto dell'impresa.

Il legale rappresentante potrà in ogni momento modificare o cancellare la delega assegnata.

In caso di modifica del legale rappresentante dell'impresa verranno annullate tutte le deleghe assegnate dal precedente rappresentante.

3.4 Deleghe attive

Nel riquadro compaiono tutte le imprese (identificate da codice fiscale e ragione sociale) per le quali il titolare della firma digitale è stato indicato come delegato.

[Deleghe attive](#) 

Codice Fiscale	Ragione Sociale
----------------	-----------------

L'immagine seguente contiene un esempio dell'area profilo compilata.

Profilo
[help](#)

Attenzione!!
[D.Lgs 21/2011: aggiornamento posizioni produttori](#)

Dati Profilo

Codice Fiscale: **BTTMRC63L05L424R**
 Nome: **Marco**
 Cognome: **Botteri**
 Indirizzo: **via di test**
 E-mail: **info@registropile.it**
 Telefono: **12345**
[Modifica informazioni](#)

Legale rappresentante o procuratore di:

[Aggiungi nuova azienda](#)

Codice Fiscale	Ragione Sociale	
03991350376	ECOCERVED SCARL	⚠

Deleghe attive

Codice Fiscale	Ragione Sociale	
00094260429	INFOCAMERE	📄
00094260429	MASO SRL	❗
00110400413	BUCCI URBINO	⚠
02313821007	ECOCERVED SCARL	⚠
00092380435	BOTTERI SPA	❗
04566310654	CONSORZIO	📄

Gestione soggetti delegati

[Aggiungi delegato](#)

Codice Fiscale	Cognome	Nome		
BTTMRC63L05L424R	Botteri	Marco	📄	🗑

Figura 3-3 esempio area profilo

3.5 Verifica stato iscritto

Cliccando sull'icona a fianco del nominativo il produttore può accedere ad un'area dove viene riassunta la propria posizione, evidenziando anche eventuali anomalie:



Legenda



Impresa iscritta regolarmente, al massimo ci potrebbero essere dei warning



Impresa iscritta con anomalie



Impresa non iscritta

Pratiche	Archivio pratiche	► Compilazione pratiche	► Comunicazione Pile	► Supporto
----------	-------------------	-------------------------	----------------------	------------

Verifica Stato Iscrizione al Registro	
Codice Fiscale :	72870970247
Ragione Sociale :	FABBRICA
Produttore Nazionale	
	Iscritto al Registro Pile e Accumulatori il 11/06/2009
	Numero di iscrizione IT09060P00000115
	Per poter presentare la comunicazione annuale è necessario integrare i dati già comunicati, con l'aggiunta dell'informazione relativa alla tipologia di prodotto immessa sul mercato e del sistema collettivo di finanziamento eventualmente adottato. Per poter presentare la comunicazione annuale è necessario quindi presentare , via telematica, una pratica di variazione.
	Il sistema collettivo di finanziamento specificato per il prodotto 2 non risulta iscritto al Registro.
	E' necessario, per garantire la conformità a quanto previsto dalla norma:
	1. aderire ad un sistema collettivo di finanziamento regolarmente iscritto al registro (l'elenco è disponibile sul sito www.registropile.it , nell'area Registro)
	2. presentare una pratica di variazione nella quale indicare la modifica del sistema di finanziamento.

3-4 Esempio di impresa con anomalie

Pratiche	Archivio pratiche	► Compilazione pratiche	► Comunicazione
----------	-------------------	-------------------------	-----------------

Verifica Stato Iscrizione al Registro	
Codice Fiscale :	03991350376
Ragione Sociale :	ECOCERVED SCARL
	Impresa NON iscritta al Registro Nazionale

3-5 Esempio di impresa non iscritta

In particolare per i produttori verranno effettuati i seguenti controlli:

Controllo	Messaggio utente	Nota
Verifico se il produttore risulta iscritto per categoria	Per poter presentare la comunicazione annuale è necessario integrare i dati già comunicati, con l'aggiunta dell'informazione relativa alla tipologia di prodotto immessa sul mercato e del sistema collettivo di finanziamento eventualmente adottato. Per poter presentare la comunicazione annuale è necessario quindi presentare, via telematica, una pratica di variazione.	L'errore è bloccante per la comunicazione perché non è possibile compilare la scheda IMM-PA
Verifico se un eventuale sistema collettivo di finanziamento specificato nei prodotti è veramente un sistema collettivo di finanziamento iscritto al registro	L'impresa ha dichiarato di essere iscritta ad un sistema collettivo di finanziamento che non è regolarmente iscritto al Registro. E' necessario per garantire la conformità a quanto previsto dalla norma: <ol style="list-style-type: none"> 1. Aderire ad un sistema collettivo di finanziamento regolarmente iscritto al registro (l'elenco è disponibile sul sito www.registropile.it, nell'area Registro) 2. Presentare una pratica di variazione nella quale indicare la modifica del sistema di finanziamento 	L'errore non è bloccante ma viene richiesto di procedere immediatamente a correggere l'anomalia

4 ARCHIVIO PRATICHE

La funzione archivio pratiche consente al legale rappresentante o al soggetto da questi delegato di consultare l'archivio delle pratiche inviate, di scaricare l'attestato di iscrizione e la visura della posizione aggiornata.

4.1 Attestato iscrizione

Tramite questa funzione il Legale Rappresentante o il soggetto da questi delegato possono scaricare, per le imprese per le quali sono titolati ad operare, l'attestato di iscrizione rilasciato dal Registro Nazionale al momento dell'iscrizione e aggiornato con le eventuali successive variazioni.

ofilo	Archivio pratiche ▶	Compilazione pratiche ▶
-------	---------------------	-------------------------

Attestato			help
Codice fiscale impresa	Ragione sociale	Tipo soggetto	
03991350376	ECOCERVED SCARL		
02313821007	INFOCAMERE		

Figura 4-1 attestato di iscrizione

Le informazioni visualizzate nella lista sono:

Informazione	Contenuto
Codice fiscale impresa	Codice fiscale dell'impresa dichiarante
Ragione sociale	Ragione sociale dell'impresa dichiarante
Tipo soggetto	Indicazione se si tratta di un sistema collettivo o di un produttore nazionale o estero
Documento	Cliccando sull'icona è possibile visualizzare il documento in formato pdf

Selezionando il documento l'utente può visualizzare, stampare o salvare, l'attestato di iscrizione che contiene:

- Codice fiscale, ragione sociale, sede legale e rappresentante legale dell'impresa
- Data in cui ha trasmesso l'iscrizione
- Numero di iscrizione rilasciato dal sistema informativo delle Camere di Commercio
- Data di rilascio
- Categorie e tipologie per i quali il produttore è iscritto
- Data di aggiornamento

L'attestato contiene il numero di iscrizione numero che, entro trenta giorni dal suo rilascio, deve essere indicato dal produttore, ai sensi dell'articolo 14 comma 3 del Decreto Legislativo 188/2008, in tutti i documenti di trasporto e nelle fatture commerciali.

Il numero è univoco e non viene modificato in caso di successive variazioni della posizione.

Camera di Commercio Industria Artigianato e Agricoltura di Roma

Decreto Legislativo 188 del 20 novembre 2008

Ai sensi dell'articolo 14 del Decreto Legislativo 188 del 20 novembre 2008 e dell'allegato 3 al medesimo Decreto dal sistema informativo delle Camere di Commercio risulta quanto segue:

L'impresa

Codice Fiscale:	03991350376
Ragione sociale:	"ECOCERVED SOCIETA' CONSORTILE A RESPONSABILITA' LIMITATA", O IN BREVE "ECOCERVED S.C.A.R.L."
Con Sede legale:	PIAZZA SALLUSTIO 21 00100 ROMA (RM)
Legale rappresentante:	SERGIO MAZZI

Ha trasmesso la pratica telematica di iscrizione al Registro Nazionale dei soggetti tenuti al finanziamento dei sistemi di gestione dei rifiuti di pile e accumulatori alla Camera di Commercio Industria Artigianato e Agricoltura di Roma in data 13/05/2009 ed è iscritta al Registro Nazionale Pile con il numero:

IT09050P00000001

Data iscrizione: 14/05/2009

Per i seguenti prodotti:

Codice	Tipologia di prodotto
1.5	PILA ZINCO ARIA
1.7	ACCUMULATORI AL PIOMBO
1.10	ACCUMULATORI AL LITIO

Data ultima modifica: 20/05/2009

Figura 4-2 esempio di attestato di iscrizione

4.2 Visura

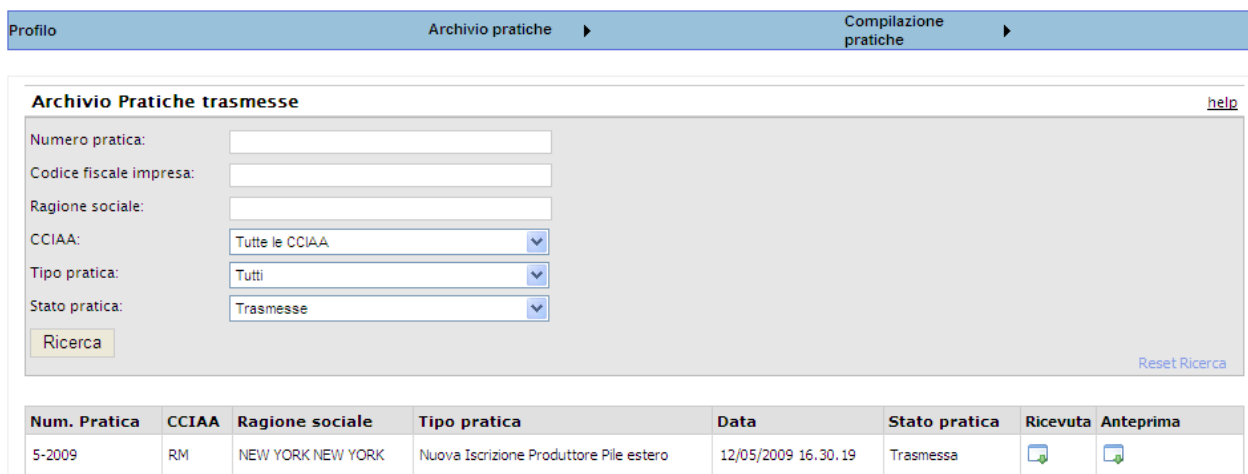
Tramite questa funzione il Legale Rappresentante o il soggetto da questi delegato possono scaricare, per le imprese per le quali sono titolati ad operare, la visura contenente la posizione dell'impresa così come comunicata nella pratica di iscrizione e aggiornata in relazione alle eventuali successive variazioni.

Le informazioni visualizzate sono:

Informazione	Contenuto
Codice fiscale impresa	Codice fiscale dell'impresa dichiarante
Ragione sociale	Ragione sociale dell'impresa dichiarante
Tipo soggetto	Indicazione se si tratta di un sistema collettivo o di un produttore nazionale o estero
Documento	Cliccando sull'icona è possibile visualizzare il documento in formato pdf

4.3 Archivio pratiche presentate

Tramite questa funzione il Legale Rappresentante o il soggetto da questi delegato possono accedere all'archivio delle pratiche trasmesse al Registro nazionale.





Num. Pratica	CCIAA	Ragione sociale	Tipo pratica	Data	Stato pratica	Ricevuta	Anteprima
5-2009	RM	NEW YORK NEW YORK	Nuova Iscrizione Produttore Pile estero	12/05/2009 16.30.19	Trasmessa		

Figura 4-3 archivio pratiche

La ricerca può essere effettuata in relazione a più parametri:

Numero pratica: numero assegnato alla pratica dal sistema al momento della trasmissione

Codice fiscale dell'impresa: che ha presentato la pratica

Ragione sociale dell'impresa che ha presentato la pratica

Camera di commercio competente per territorio, dove l'impresa ha la propria sede legale, alla quale sono state trasmesse le pratiche.

Tipo di pratica: iscrizione, variazione o cancellazione associata al profilo dell'impresa utente (produttore nazionale, produttore estero o sistema collettivo di finanziamento)

Stato pratica:

- Le pratiche cancellate sono quelle che l'utente ha cancellato prima di trasmettere
- Le pratiche trasmesse sono quelle che l'utente ha trasmesso alla Camere di Commercio
- Le pratiche archiviate sono quelle che l'utente ha deciso di archiviare.

Premendo il tasto *RICERCA* il sistema avvia l'operazione.

Come risultato della ricerca viene proposto l'elenco delle pratiche di iscrizione o variazione sino a quel momento trasmesse al registro.

Per ogni pratica vengono fornite informazioni relative alla data di trasmissione, al tipo di pratica.

4.3.1 RICEVUTA

L'utente può scaricare o visualizzare la ricevuta di avvenuto inoltro

4.3.2 PRATICA TRASMESSA

La pratica viene visualizzata in formato pdf e può essere scaricata e salvata sul proprio PC in formato p7m (documento firmato).

4.4 Comunicazioni Pile Trasmesse

Tramite questa funzione il Legale Rappresentante o il soggetto da questi delegato possono accedere all'archivio delle Comunicazioni Annuali trasmesse al Registro Nazionale dei soggetti tenuti al finanziamento del sistema di gestione dei rifiuti di pile e accumulatori.

Profilo Archivio pratiche ► Compilazione pratiche ► Comunicazione Pile ► Supporto ► Come iscriversi

Archivio Comunicazioni PA trasmesse [help](#)

Codice fiscale impresa:

Ragione sociale:

CCIAA:

Stato comunicazione:

Anno di riferimento:

[Reset Ricerca](#)






CCIAA	Ragione sociale	Anno Rif.	# Posizione	Data Presentazione	Annulla e sostituisce	Stato trasmissione	Ricevuta	Anteprima
FM	CITTA' DI FERMO SRL	2009	PATEL-FM-000004	08/03/2010 10.36.35		Trasmessa		
FM	CITTA' DI FERMO SRL	2009	PATEL-FM-000003	08/03/2010 10.27.49		Trasmessa		

Figura 4-4 pratica firmata

La ricerca può essere effettuata in relazione a più parametri:

Numero pratica: numero assegnato alla pratica dal sistema al momento della trasmissione

Codice fiscale dell'impresa: che ha presentato la pratica

Ragione sociale dell'impresa che ha presentato la pratica

Camera di commercio competente per territorio, dove l'impresa ha la propria sede legale, alla quale sono state trasmesse le pratiche.

Tipo di pratica: iscrizione, variazione o cancellazione associata al profilo dell'impresa utente (produttore nazionale, produttore estero o sistema collettivo di finanziamento)

Stato pratica:

- Le pratiche cancellate sono quelle che l'utente ha cancellato prima di trasmettere
- Le pratiche trasmesse sono quelle che l'utente ha trasmesso alla Camere di Commercio
- Le pratiche archiviate sono quelle che l'utente ha deciso di archiviare.

Premendo il tasto *RICERCA* il sistema avvia l'operazione.

Come risultato della ricerca viene proposto l'elenco delle Comunicazioni Pile sino a quel momento trasmesse al registro.

Per ogni pratica vengono fornite informazioni relative alla data di trasmissione, al tipo di pratica.

4.4.1 RICEVUTA

L'utente può scaricare o visualizzare la ricevuta di avvenuto inoltro



Figura 4-5 ricevuta avvenuto inoltro comunicazione PILE

4.4.2 ANTEPRIMA

La pratica viene visualizzata in formato pdf e può essere scaricata e salvata sul proprio PC in formato p7m (documento firmato).

5 COMUNICAZIONE ANNUALE DEL PRODUTTORE

5.1 Accesso

Per quanto riguarda il produttore nazionale l'accesso avviene tramite la voce di menù Comunicazione PILE, scegliendo l'opzione Produttore Nazionale oppure Produttore Estero per i produttori esteri che si sono iscritti tramite il proprio rappresentante.

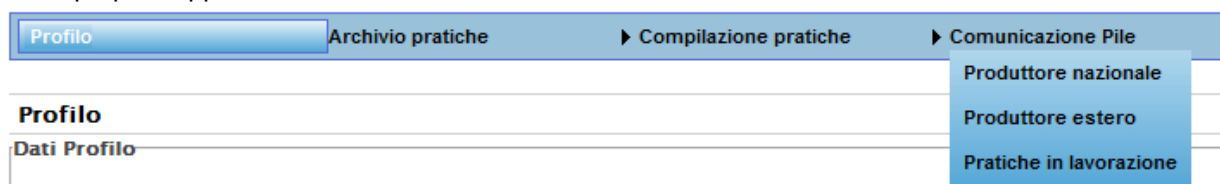


Figura 5-1 voce di menù comunicazione Pile

5.2 Compilazione

5.2.1 PASSO 1: AZIENDA

Il legale rappresentante o il soggetto da questi delegato deve scegliere l'impresa per la quale intende presentare la domanda di iscrizione.

In questo elenco compariranno le ragioni sociali delle imprese per le quali il soggetto che ha avuto accesso al sistema con firma digitale risulta essere:

- Legale rappresentante (tramite la funzione Profilo si è precedentemente identificato come legale rappresentante).
- Delegato dal legale rappresentante alla presentazione della pratica. (tramite la funzione Profilo è stato precedentemente delegato dal legale rappresentante) .

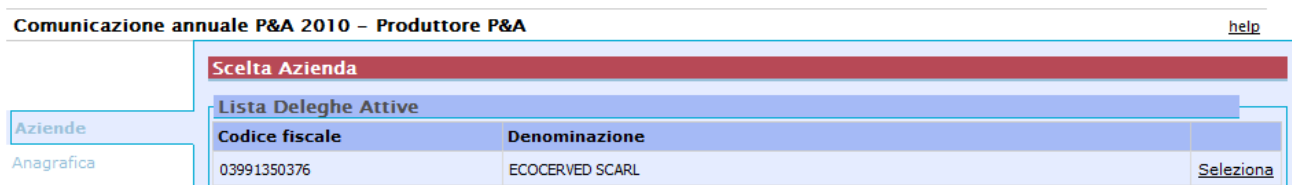


Figura 5-2 scelta azienda

Scegliendo SELEZIONA l'utente sceglie il produttore per la quale viene avviata la compilazione della pratica. Se nessuna azienda compare nell'elenco significa che non sono state svolte correttamente le attività previste dalla funzione "**Profilo**", ed in particolare l'associazione tra legale rappresentante ed impresa (punto 3.2).

Se l'azienda non è iscritta al registro nazionale il sistema restituisce un messaggio di errore "Il Produttore non risulta iscritto al registro".

5.2.2 PASSO 2: ANAGRAFICA

Le informazioni anagrafiche non vengono comunicate dai produttori ma dalla Camera di Commercio attraverso l'interconnessione telematica diretta con il Registro nazionale dei soggetti tenuti al finanziamento del sistema di gestione dei rifiuti da pile e accumulatori.

I dati della sede legale del dichiarante alla quale va intestata la dichiarazione sono quindi pre-valorizzati.

Il dichiarante può aggiungere unicamente le informazioni relative a:

- Totale numero addetti del dichiarante (che coincide con la sede legale) (non obbligatorio)
- Mesi di attività durante l'anno (non obbligatorio).

Comunicazione annuale P&A 2010 – Produttore P&A [help](#)

[Salva pratica](#)
[Elimina pratica](#)

Aziende
Anagrafica
IMM-PA
Sintesi

Scheda anagrafica

Impresa

Codice fiscale: 03991350376
Ragione sociale: "ECOCERVED SOCIETA' CONSORTILE A RESPONSABILITA' LIMITATA", O IN BREVE "ECOCERVED S.C.
Partita IVA: 03991350376

Sede legale a cui si riferisce la dichiarazione

Numero iscrizione repertorio notizie economiche ed amministrative (REA): RM-778272
Indirizzo: PIAZZA SALLUSTIO
N.Civico: 21
CAP: 00187
Comune: ROMA
Provincia: ROMA
Telefono: 051 6316700
Codice ISTAT (ATECO2007) attività prevalente: 63.11.2
Descrizione attività: Gestione database (attività delle banche dati)

Totale addetti unità locale:
Mesi di attività nell'anno:

Legale Rappresentante

Cognome: MAZZI
Nome: SERGIO
Codice fiscale: MZZSRG40S23D655I

Delegato

Figura 5-3 scheda anagrafica

Premendo il tasto CONFERMA si passa alla pagina successiva.

5.2.3 PASSO 3: IMM PILE

La scheda IMM-PILE va compilata dai produttori di pile e accumulatori così come definiti dall'articolo 2 comma 1 lettera n) del D.Lgs. 188/ 2008 iscritti al Registro Nazionale dei Produttori di pile e accumulatori per comunicare le pile e accumulatori, di cui alla tabella contenuta nell'allegato 3 che il dichiarante, nell'anno di riferimento, ha immesso sul mercato.

E'considerato produttore, ai sensi della norma,, chiunque immetta sul mercato nazionale per la prima volta a titolo professionale pile o accumulatori, compresi quelli incorporati in apparecchi o veicoli, a prescindere dalla tecnica di vendita utilizzata, comprese le tecniche di comunicazione a distanza definite agli articoli 50, e seguenti, del decreto legislativo 6 settembre 2005, n. 206, di recepimento della direttiva 97/7/CE riguardante la protezione dei consumatori in materia di contratti a distanza

La scheda serve per comunicare i dati relativi alle quantità di apparecchiature immesse sul mercato nell'anno di riferimento.

Nella scheda IMM-PILE è precompilato in quanto ripreso dal Registro Nazionale dei produttori l'elenco delle pile e accumulatori per il quale il dichiarante è iscritto al Registro Nazionale dei produttori (ripreso dal Registro Nazionale).

Il produttore non può comunicare la quantità immessa sul mercato di apparecchiature per le quali non risulta iscritto al Registro.

Per fare ciò dovrà, preliminarmente, effettuare una pratica di variazione.

CATEGORIA	TIPOLOGIA
PILE E ACCUMULATORI PORTATILI	PILA ZINCO CARBONE
	PILA ZINCO CLORURO
	PILA ALCALINA
	PILA AL LITIO
	PILA ZINCO ARIA
	PILA ZINCO ARGENTO
	ACCUMULATORI AL PIOMBO
	ACCUMULATORI NICHEL CADMIO
	ACCUMULATORI NICHEL IDRURI METALLICI
	ACCUMULATORI AL LITIO
	ALTRO
ACCUMULATORI INDUSTRIALI	PIOMBO
	NICHEL CADMIO
	ALTRO
ACCUMULATORI VEICOLI	PIOMBO
	NICHEL CADMIO
	ALTRO

Comunicazione annuale P&A 2010 – Produttore P&A [help](#)

Salva pratica
Elimina pratica

Aziende
Anagrafica
IMM-PA
Sintesi

Scheda IMM-PA

Azienda: "ECOCERVED SOCIETA' CONSORTILE A RESPONSABILITA' LIMITATA", O IN BREVE "ECOCERVED S.C.A.R.L."
Codice Fiscale: 03991350376

Prodotto	Descrizione	Dati comunicati all'iscrizione	Anno	Qta	Peso	Comandi
1.5	PILA ZINCO ARIA	Visualizza	2009	1	1,000 t	Modifica
1.7	ACCUMULATORI AL PIOMBO	Visualizza	2009	22	111,000 kg	Modifica
1.10	ACCUMULATORI AL LITIO	Visualizza	2009	0	0,000 t	Modifica

[Nota](#)

[Conferma](#)

Figura 5-4 scheda prodotti

- Premendo MODIFICA si accede alla pagina di inserimento dei dati.

5.2.3.1 Dati quantitativi

La scheda consente di riportare le informazioni relative alla quantità e al numero di pile e accumulatori per le quali il dichiarante è iscritto al Registro, immesse sul mercato nell'anno di riferimento.

L'impresa dovrà comunicare i dati relativi all'impresso sul mercato nell'anno di riferimento. Se il dichiarante nell'anno di riferimento NON ha immesso sul mercato le apparecchiature indicate, dovrà esplicitamente indicare il valore 0 (zero).

Il dichiarante deve riportare la quantità totale, espressa in peso, di pile e accumulatori immesse sul mercato nell'anno di riferimento, barrando la casella corrispondente all'unità di misura utilizzata (kg o t) ed il numero delle pile e accumulatori.

A conclusione dell'inserimento dei dati relativi ad ogni tipologia è necessario premere SALVA.

Premendo ANNULLA l'inserimento dei dati viene interrotto e si ritorna all'elenco.

Una volta completato l'inserimento dei dati quantitativi, premendo il tasto CONFERMA si confermano i dati inseriti e il sistema porta alla scheda successiva.

Il dichiarante può comunque ritornare, anche in momenti successivi, sulla scheda IMM PILE per modificare o integrare i dati inizialmente inseriti.

5.2.3.2 Controlli




- Il produttore non può comunicare la quantità immessa sul mercato di tipologie per le quali non risulta iscritto al Registro. Per fare ciò dovrà, preliminarmente, effettuare una pratica di variazione;
- Se il dichiarante nell'anno di riferimento NON ha immesso sul mercato le apparecchiature indicate, dovrà esplicitamente indicare il valore 0 (zero).

Messaggio di errore	Significato	Come risolvere
Il peso dell'anno ____ deve essere diverso da zero perché è stata inserita una quantità maggiore di zero	Il numero dei pezzi è stato valorizzato con una quantità superiore a 0 mentre è stato inserito un valore pari a 0 per il peso.	Valorizzare il dato relativo al peso
Inserire un'unità di misura	Non è stata indicata l'unità di misura	Indicare l'unità di misura
La scheda IMM PILE anno: xxxx, relativa al prodotto: <codice prodotto> non è completamente valorizzata.	Il produttore non ha inserito alcuna quantità né ha inserito lo 0.	Inserire le quantità per tutti prodotti, specificando eventualmente valori a 0.

5.2.4 PASSO 4: SINTESI

La congruità dei dati inseriti è prerogativa indispensabile per la trasmissione dell'adempimento all'ente preposto.

La funzione di sintesi viene eseguita per segnalare all'utente tre tipologie di informazioni

	ERRORE: In fase di compilazione sono state omesse alcune informazioni obbligatorie. L'errore impedisce di iniziare il processo di trasmissione.
	ATTENZIONE: il messaggio comunica due tipi di informazione <ul style="list-style-type: none"> • In fase di compilazione sono state omesse alcune informazioni NON obbligatorie. <u>E' possibile comunque avviare il processo di trasmissione.</u> • Vengono evidenziate alcune informazioni che l'utente ha inserito sulle quali viene sollecitata l'attenzione. <u>E' possibile comunque avviare il processo di trasmissione.</u>
	Nessun errore trovato, è possibile trasmettere la pratica

Premendo sulla descrizione dell'errore il sistema riconduce l'utente alla scheda errata o nella quale non sono state indicate tutte le informazioni.

È altresì possibile sospendere la pratica in corso senza perdere i dati inseriti e completare la compilazione in un secondo momento.

Una volta effettuata la correzione / integrazione la pratica si considera compilata correttamente ed è pronta per essere firmata e trasmessa via telematica alla Camera di Commercio di competenza.

Scegliendo il tasto TRASMETTI, il sistema avvia il processo di trasmissione.

La trasmissione può avvenire anche in un momento successivo: la pratica verrà conservata nell'area **"Pratiche in lavorazione"**.

La fase di trasmissione è approfondita nell'ultimo capitolo della guida.

5.2.5 PAGAMENTO

Per la Comunicazione annuale pile e accumulatori non è previsto il pagamento di alcun importo.

5.3 Annulla e sostituisce

Eventuali modifiche o integrazioni alla comunicazione PILE possono essere comunicate unicamente attraverso la presentazione di una nuova comunicazione PILE completa anche dei dati già dichiarati, da inviare con le medesime modalità utilizzate per la prima comunicazione.

Al momento di accedere alla funzione Comunicazione PILE, il sistema restituisce il seguente messaggio.

Se il produttore intende presentare una nuova comunicazione, dovrà premere CONTINUA.

La compilazione segue le medesime regole previste per la prima Comunicazione.

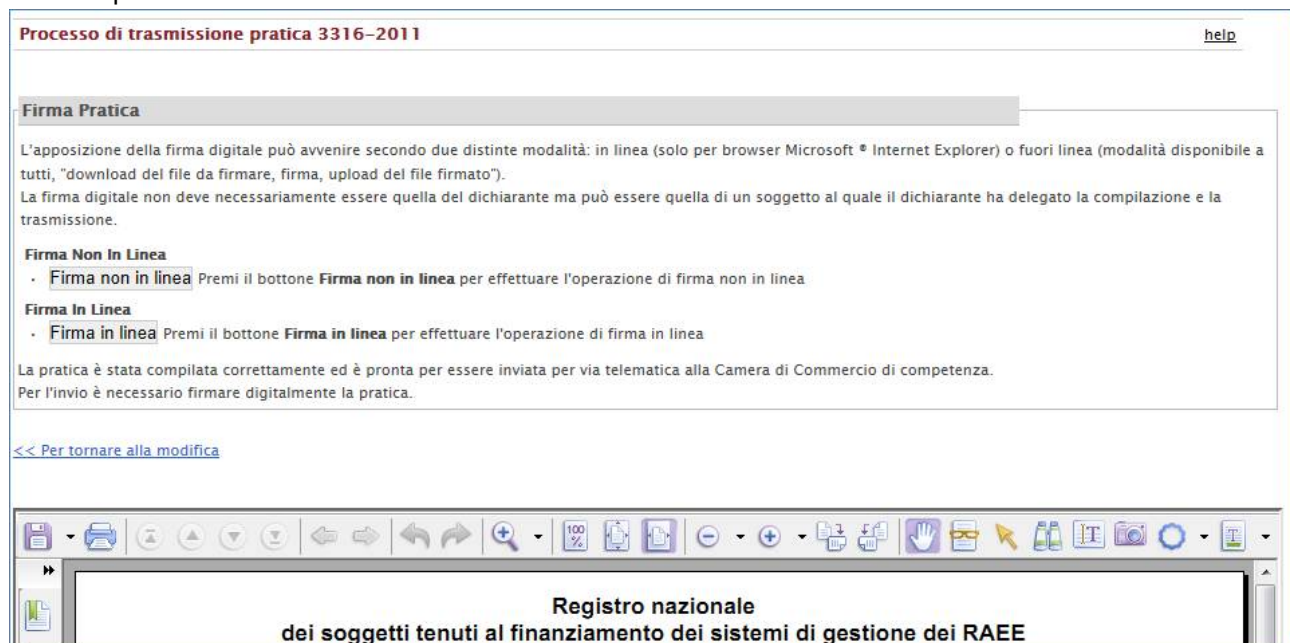
6 TRASMISSIONE PRATICA

Per l'invio è necessario firmare digitalmente la pratica.

Dalla pagina di firma è possibile:

- Consultare un'anteprima della pratica che si intende spedire, in modo che l'utente possa controllare i dati inseriti.
- Tornare alle funzioni di inserimento, premendo il tasto "PER TORNARE ALLA PRATICA", se l'utente riscontra imprecisioni.
- Avviare il processo di firma.

La firma può essere effettuata in linea o fuori linea



Processo di trasmissione pratica 3316-2011 [help](#)

Firma Pratica

L'apposizione della firma digitale può avvenire secondo due distinte modalità: in linea (solo per browser Microsoft ® Internet Explorer) o fuori linea (modalità disponibile a tutti, "download del file da firmare, firma, upload del file firmato").

La firma digitale non deve necessariamente essere quella del dichiarante ma può essere quella di un soggetto al quale il dichiarante ha delegato la compilazione e la trasmissione.

Firma Non In Linea

- **Firma non in linea** Premi il bottone **Firma non in linea** per effettuare l'operazione di firma non in linea

Firma In Linea

- **Firma in linea** Premi il bottone **Firma in linea** per effettuare l'operazione di firma in linea

La pratica è stata compilata correttamente ed è pronta per essere inviata per via telematica alla Camera di Commercio di competenza.
Per l'invio è necessario firmare digitalmente la pratica.

[<< Per tornare alla modifica](#)

**Registro nazionale
dei soggetti tenuti al finanziamento dei sistemi di gestione dei RAEE**

Figura 6-1 pratica in spedizione

6.1 Firma in linea

6.1.1 INSTALLAZIONE

La prima volta che si effettua la firma in linea bisogna installare il componente aggiuntivo di firma digitale, come richiesto da Internet

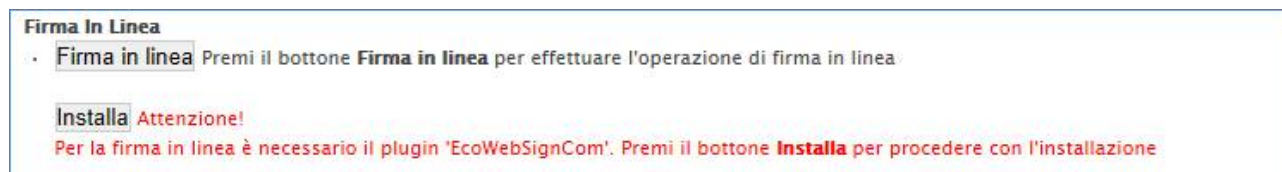


Figura 6-2 installazione librerie

Cliccando sulla scritta, Internet Explorer chiederà conferma dell'installazione del componente aggiuntivo mostrandone i dati di pubblicazione con una finestra nella quale occorre premere il pulsante "Installa". In assenza di tale installazione non sarà possibile con la firma in linea.

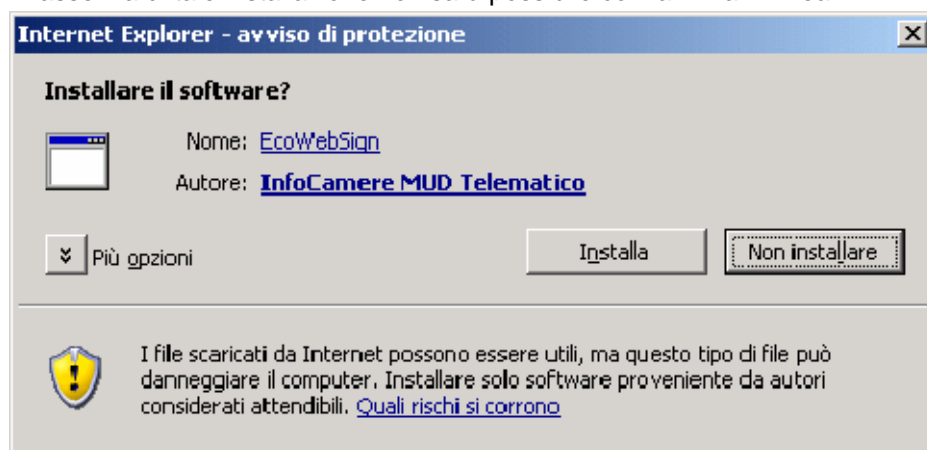


Figura 6-2 installazione active x

6.1.2 FIRMA

Una volta completata l'installazione il sistema

- 1) Richiede di autenticare la firma digitale tramite l'inserimento del PIN associato al certificato.
- 2) Propone la scelta del certificato di firma.
- 3) Chiede di inserire il 'PIN' associato al certificato di firma digitale.

6.1.3 VERIFICA E TRASMISSIONE


Premendo OK l'utente raggiunge una pagina nella quale il sistema consente all'utente di:

- Premere "DOWNLOAD PRATICA", per scaricare la pratica firmata.
- Premere "VERIFICA FIRMA E TRASMETTI" per portare a termine la procedura di firma e di trasmissione.

Profilo	Archivio pratiche ▶	Compilazione pratiche ▶
---------	---------------------	-------------------------

Processo di trasmissione pratica 12-2009 [help](#)

Il file è stato firmato e archiviato correttamente.

 [Download Pratica](#)

VERIFICA FIRMA E TRASMETTI

[<< Per tornare all'archivio pratiche](#)

[<< Per tornare alla modifica di questa pratica](#)

Figura 6-3 trasmissione

Ma l'utente che non sia sicuro della correttezza dei dati trasmessi può ancora:

- Ritornare all'archivio pratiche
- Modificare ulteriormente la pratica prima di inviarla

Una volta premuto "Verifica firma e trasmetti" il sistema genera la ricevuta di avvenuta presentazione.

6.2 Firma fuori linea

Per firmare fuori linea è necessario svolgere, dalla pagina del sistema, le operazioni secondo la sequenza di seguito indicata.

6.2.1 SCARICARE IL DOCUMENTO

In questa fase l'utente scarica sul proprio PC il documento da firmare in formato pdf e inviarlo.

Processo di trasmissione pratica 3316-2011

1. **Scaricare la pratica** e salvarla nel proprio computer (il documento non dev'essere alterato in nessun modo)

 [Pratica 3316-2011](#)

2. **Firmare la pratica** con il proprio programma di firma "(es Dike www.firma.infocert.it)"

3. **Selezionare la pratica firmata** per caricarla nel sistema

(Il tempo di caricamento del file dipende dalle sue dimensioni e dalla velocità della connessione ad internet)

[<< Per tornare alla pagina precedente](#)

Figura 6-4 firma fuori linea



Cliccando su scarica pratica il sistema propone di salvare il file pdf sul proprio PC

6.2.2 FIRMARE IL DOCUMENTO

In questa fase l'utente firma sul proprio PC il documento (utilizzando, ad esempio, il software di firma Dike).

Si consiglia prima di procedere alla firma di controllare il contenuto della pratica.

Utilizzando dike l'utente ha due possibilità:

 Seleziona file	selezionerà il file salvato
 Firma	Procederà a firmarlo, inserendo il codice identificativo (PIN)

Il sistema comunicherà che la firma è stata eseguita correttamente e chiederà di salvare un file con estensione p7m (ovvero firmato).

Se la firma non contiene il certificato di autenticazione il sistema da un messaggio di errore

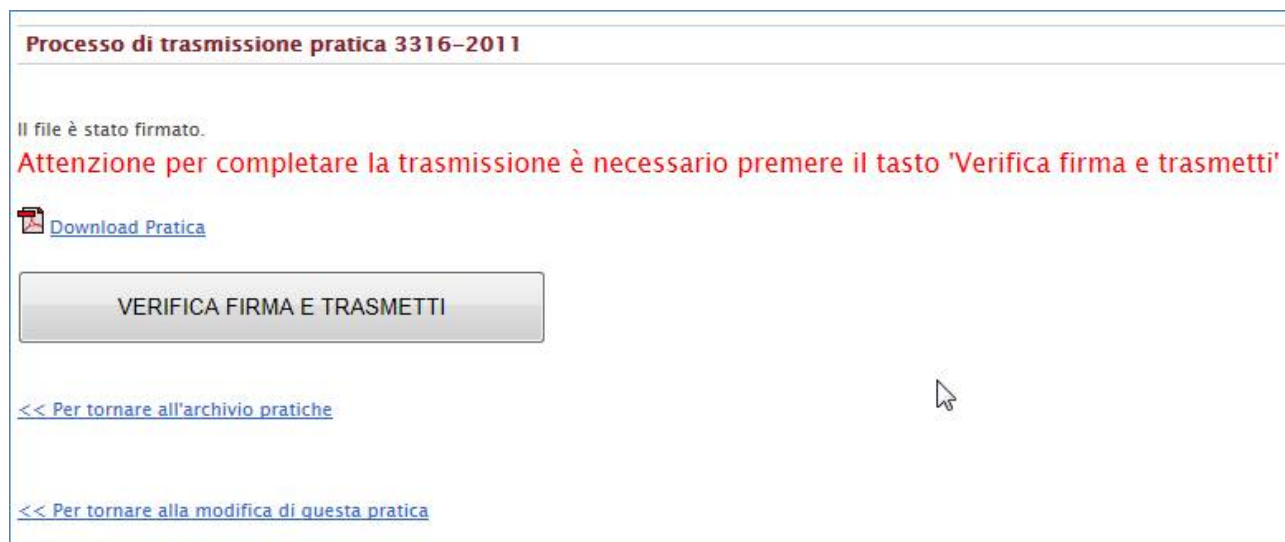
6.2.3 INVIARE

A questo punto è possibile inviare il documento nel formato .P7M (ovvero firmato) dalla pagina .

6.2.4 VERIFICA E TRASMISSIONE

Premendo INVIO l'utente raggiunge una pagina nella quale il sistema consente all'utente di :


- Premere "DOWNLOAD PRATICA", per scaricare la pratica firmata.
- Premere "VERIFICA FIRMA E TRASMETTI" per portare a termine la procedura di firma e di trasmissione.



Processo di trasmissione pratica 3316-2011

Il file è stato firmato.

Attenzione per completare la trasmissione è necessario premere il tasto 'Verifica firma e trasmetti'

 [Download Pratica](#)

VERIFICA FIRMA E TRASMETTI

[<< Per tornare all'archivio pratiche](#)

[<< Per tornare alla modifica di questa pratica](#)

Figura 6-5 trasmissione

Ma l'utente che non sia sicuro della correttezza dei dati trasmessi può ancora:

- Ritornare all'archivio pratiche
- Modificare ulteriormente la pratica prima di inviarla

Una volta premuto "Verifica firma e trasmetti" il sistema genera la ricevuta di avvenuta presentazione.



6.3 Attestati

6.3.1 AVVENUTO RICEVIMENTO

A conclusione della trasmissione il sistema rende disponibile un attestato nel quale viene confermata l'avvenuta presentazione della Comunicazione Pile.

L'utente non riceverà altre comunicazioni in merito.

7 QUESITI E RISPOSTE

PROFILO Perché la mia firma digitale non risulta associata ad alcuna impresa ?

Perché le pratiche che la mia impresa ha già presentato (iscrizione ed eventuali variazioni) sono state presentate utilizzando un'altra firma digitale. In quel caso devo associare l'impresa alla nuova firma digitale inserendo il codice fiscale dell'impresa e premendo AGGIUNGI.

PROFILO Perché quando inserisco il dispositivo di firma digitale nell'elenco delle imprese non compare alcun nominativo?

Se nessuna azienda compare nell'elenco significa che non sono state svolte correttamente le attività previste dalla funzione "Profilo", ed in particolare l'associazione tra legale rappresentante ed impresa.

PROFILO Perché quando inserisco la firma digitale il sistema mi da questo messaggio "L'utente corrente non è definito come legale rappresentante per l'impresa"?

Qualora il titolare del dispositivo di firma digitale non risulti essere Legale Rappresentante dell'impresa identificata dal codice fiscale inserito, il sistema darà il messaggio "L'utente corrente non è definito come legale rappresentante per l'impresa." Le ragioni per le quali può comparire questo messaggio sono varie:

- Il soggetto titolare della firma digitale NON è il legale rappresentante dell'impresa (ma, per esempio, è un consulente esterno)
- Il titolare della firma digitale è diventato legale rappresentante dell'impresa solo nei giorni immediatamente precedenti la compilazione e quindi la pratica è ancora in aggiornamento presso il registro delle imprese della Camera di Commercio.
- L'utente ha scritto in maniera errata il codice fiscale

ARCHIVIO PRATICHE Come faccio a vedere la Comunicazione PILE che ho trasmesso?

Devo accedere alla Sezione Archivio Pratiche, scegliendo la funzione Comunicazione PILE. Tramite questa funzione il Legale Rappresentante o il soggetto da questi delegato possono accedere all'archivio delle Comunicazioni Annuali trasmesse al Registro Nazionale dei soggetti tenuti al finanziamento del sistema di gestione dei rifiuti di apparecchiature elettriche ed elettroniche. Da questa funzione posso scaricare sia la ricevuta di avvenuta presentazione sia copia della Comunicazione Annuale inviata.

ARCHIVIO PRATICHE Come faccio a vedere la mia posizione attuale al Registro?

Devo accedere alla Sezione Archivio Pratiche e alla funzione "Visura". Tramite questa funzione il Legale Rappresentante o il soggetto da questi delegato possono scaricare, per le imprese per le quali sono titolati ad operare, la visura contenente la posizione dell'impresa così come comunicata nella pratica di iscrizione e aggiornata in relazione alle eventuali successive variazioni.

COMUNICAZIONE ANNUALE Chi deve presentare la comunicazione annuale?

L'articolo 14 comma 2 prevede che annualmente, entro il 31 marzo, i produttori comunicano alle Camere di commercio i dati relativi alle pile ed accumulatori immessi sul mercato nazionale nell'anno precedente, suddivisi per tipologia; tale dato è comunicato per la prima volta all'atto dell'iscrizione con riferimento all'anno solare precedente.

Possono presentare la comunicazione annuale i soli produttori già iscritti al registro.

I sistemi collettivi di finanziamento non sono tenuti a presentare la comunicazione annuale

COMUNICAZIONE ANNUALE Quali dati devo comunicare?

I produttori iscritti al registro nazionale dei soggetti tenuti al finanziamento del sistema di gestione dei rifiuti di pile e accumulatori devono comunicare i dati sulle quantità immesse sul mercato nell'anno di riferimento.

COMUNICAZIONE ANNUALE Devo inserire di nuovo tutte le tipologie di pile e accumulatori per le quali sono iscritto?

NO ! Le apparecchiature vengono riprese in automatico dal Registro e sono quelle che il produttore ha dichiarato al momento dell'iscrizione e delle successive variazioni.

**COMUNICAZIONE ANNUALE Perché nell'elenco manca un tipo di pile o accumulatori?**

Perché il produttore non ha comunicato, né al momento dell'iscrizione né in una successiva variazione, di immettere quella tipologia di pile o accumulatori sul mercato.

A questo punto, prima di presentare la comunicazione annuale, dovrà presentare una pratica di variazione al registro nella quale aggiungere la nuova tipologia.

COMUNICAZIONE ANNUALE Perché quando seleziono l'impresa il sistema mi da un messaggio di errore "Il Produttore non risulta iscritto al registro"?

Perché l'impresa non è iscritta al registro: solo i produttori iscritti al registro possono presentare la comunicazione annuale. L'impresa dovrà quindi, preliminarmente, iscriversi al registro con la funzione Compilazione Pratiche / produttore nazionale / iscrizione.

COMUNICAZIONE ANNUALE Con la comunicazione annuale posso modificare i miei dati anagrafici?

No, i dati anagrafici non possono essere modificati e sono quelli contenuti nella posizione del produttore al registro.

Per modificare tali dati il produttore dovrà presentare una pratica di variazione.

COMUNICAZIONE ANNUALE Con la comunicazione annuale posso modificare il sistema di finanziamento?

No, il sistema di finanziamento è quello contenuti nella posizione del produttore al registro e non può essere modificato.

Per modificare il dato il produttore dovrà presentare una pratica di variazione.

COMUNICAZIONE ANNUALE Se sono iscritto per una tipologia di pile o accumulatori ma non l'ho immessa sul mercato negli anni di riferimento, come devo comportarmi?

Devo indicare un valore pari a 0.

Se non inserisco lo 0 e lascio il dato non valorizzato, il sistema mi restituisce un errore.

COMUNICAZIONE ANNUALE Per la presentazione della Comunicazione Annuale è necessario pagare un diritto di segreteria?

La presentazione della comunicazione annuale non è soggetta al pagamento di alcun importo.

COMUNICAZIONE ANNUALE I sistemi collettivi di finanziamento devono presentare la Comunicazione annuale?

No, il D.Lgs. 188/08 pone l'obbligo di presentare la comunicazione annuale unicamente in capo ai produttori di pile e accumulatori.

COMUNICAZIONE ANNUALE Se l'impresa ha cessato l'immissione di apparecchiature sul mercato deve comunicare i dati relativi agli anni passati?

Se l'impresa è tuttora registrata al Registro Pile e accumulatori dovrà comunicare i dati relativi alle apparecchiature immesse sul mercato negli anni precedenti.

COMUNICAZIONE ANNUALE Sono previste sanzioni per la ritardata comunicazione?

L'articolo 25 comma 3 del D.Lgs. 188/08 prevede che, salvo che il fatto costituisca reato, il produttore che, entro il termine di cui all'articolo 14, comma 2 (ovvero entro il 31 marzo), non comunica al registro nazionale dei soggetti tenuti al finanziamento dei sistemi di gestione dei rifiuti di pile e accumulatori le informazioni di cui al medesimo articolo, ovvero le comunica in modo incompleto o inesatto, è punito con la sanzione amministrativa pecuniaria da euro 2.000 ad euro 20.000.

COMUNICAZIONE ANNUALE Cosa devo fare se mi accorgo di avere inserito dati sbagliati nella comunicazione annuale?

Eventuali modifiche o integrazioni alla comunicazione PILE possono essere comunicate unicamente attraverso la presentazione di una nuova comunicazione PILE completa anche dei dati già dichiarati, da inviare con le medesime modalità utilizzate per la prima comunicazione.

Al momento di accedere alla funzione Comunicazione PILE, il sistema restituisce il seguente messaggio: "La comunicazione annuale relativa all'anno di riferimento è già stata trasmessa all'ente competente. E' possibile presentare una nuova comunicazione che annulla e sostituisce la precedente".

Se il produttore intende presentare una nuova comunicazione, dovrà premere continua. La compilazione segue le medesime regole previste per la prima Comunicazione.

COMUNICAZIONE ANNUALE Posso sospendere la compilazione e riprenderla in un momento successivo?

Sì, premendo il tasto SALVA PRATICA il sistema salva i dati sino ad ora inseriti.

Il produttore potrà riprendere la pratica dalla Sezione "Comunicazione Annuale", alla funzione "Pratiche in lavorazione".

COMUNICAZIONE ANNUALE Cosa vuol dire il messaggio di errore "Il peso dell'anno deve essere diverso da zero perché è stata inserita una quantità maggiore di zero" ?

Il numero dei pezzi è stato valorizzato con una quantità superiore a 0 mentre è stato inserito un valore pari a 0 per il peso.

E' necessario valorizzare anche il peso, con una quantità diversa da 0.

COMUNICAZIONE ANNUALE I dati sul numero di addetti e sui mesi di attività dell'impresa sono obbligatori?

No, tali dati NON sono obbligatori

COMUNICAZIONE ANNUALE Cosa vuol dire il messaggio di errore "La scheda IMM PILE non è completamente valorizzata."

Vuol dire che il produttore, per l'anno e la tipologia indicati dal messaggio, non ha inserito alcuna quantità.

Tutte le quantità devono essere valorizzate: se il produttore non ha immesso alcuna tipologia sul mercato dovrà indicare la quantità uguale a 0.

COMUNICAZIONE ANNUALE Il produttore estero deve presentare la comunicazione annuale?

Il produttore estero iscritto al Registro deve presentare la comunicazione annuale.

Esiste una pratica specifica accessibile dalla Sezione Comunicazione Annuale, alla voce Produttore Estero. La comunicazione viene presentata, per conto del produttore estero, dal rappresentante nazionale.

COMUNICAZIONE ANNUALE Come faccio ad essere sicuro di aver trasmesso la Comunicazione?

Una volta effettuata la trasmissione il sistema mi restituisce una ricevuta che attesta l'effettiva trasmissione.

La ricevuta è sempre disponibile nella Sezione Archivio Pratiche, alla voce Comunicazione PILE

Sempre nella stessa Sezione è disponibile la Comunicazione inviata.

Se questi documenti non sono presenti vuol dire che la Comunicazione non è stata trasmessa.

COMUNICAZIONE ANNUALE Ho completato l'inserimento dei dati e la sintesi mi dice che non ci sono errori: devo fare qualcos'altro?

Sì !!! E' necessario firmare e trasmettere la pratica.

Se la pratica non viene firmata e trasmessa, l'adempimento non è completato correttamente.

COMUNICAZIONE ANNUALE La CCIAA deve effettuare qualche controllo sulla pratica?

No, non è previsto alcun controllo sulla pratica da parte della CCIAA. COMUNICAZIONE ANNUALE Quanto tempo ci vuole perchè la Comunicazione Annuale sia trasmessa al Registro ?

La trasmissione della pratica al Registro è immediata in quanto non è previsto alcun controllo da parte della CCIAA.

COMUNICAZIONE ANNUALE Posso annullare la comunicazione?

No, non si può annullare la comunicazione, ma è possibile trasmettere una nuova comunicazione che annulla e sostituisce la precedente.

COMUNICAZIONE ANNUALE Devo presentare la comunicazione se mi sono iscritto nell'anno di presentazione delle dichiarazioni?

Se il produttore si è iscritto al Registro nell'anno in cui deve presentare la comunicazione e non ha ancora immesso pile o accumulatori sul mercato non è tenuto a presentare la Comunicazione Annuale.

Se invece il produttore ha immesso, nell'anno di riferimento, pile o accumulatori sul mercato deve presentare la Comunicazione anche se non era iscritto.

COMUNICAZIONE ANNUALE Come faccio a dimostrare di avere trasmesso la comunicazione ? A conclusione della trasmissione viene rilasciato un attestato nel quale viene confermata l'avvenuta presentazione della Comunicazione Pile.

L'attestato può essere scaricato in qualsiasi momento dall'Archivio pratiche.

L'impresa non riceverà altri documenti.

Sommario

1	Normativa	2
1.1	Definizioni	2
1.2	Il registro	3
1.3	La Comunicazione Annuale.....	4
2	Accesso	4
3	Profilo	5
3.1	Dati Profilo	5
3.2	Legale rappresentante o procuratore di	5
3.3	Gestione soggetti delegati	6
3.4	Deleghe attive	7
3.5	Verifica stato iscritto.....	8
4	Archivio pratiche	10
4.1	Attestato iscrizione.....	10
4.2	Visura.....	11
4.3	Archivio pratiche presentate	12
4.3.1	Ricevuta.....	12
4.3.2	Pratica trasmessa	12
4.4	Comunicazioni Pile Trasmesse	13
4.4.1	Ricevuta.....	14
4.4.2	Anteprima.....	14
5	Comunicazione Annuale del produttore	15
5.1	Accesso	15
5.2	Compilazione	15
5.2.1	Passo 1: Azienda.....	15
5.2.2	Passo 2: Anagrafica.....	15
5.2.3	Passo 3: IMM PILE	16
5.2.4	Passo 4: Sintesi	18
5.2.5	Pagamento.....	18
5.3	Annulla e sostituisce	19
6	Trasmissione pratica	19
6.1	Firma in linea	20
6.1.1	Installazione	20
6.1.2	Firma.....	20
6.1.3	Verifica e trasmissione.....	20
6.2	Firma fuori linea	21
6.2.1	Scaricare il documento	21
6.2.2	Firmare il documento	22
6.2.3	Inviare	22
6.2.4	Verifica e trasmissione.....	22
6.3	Attestati	23
6.3.1	Avvenuto ricevimento	23
7	Quesiti e risposte.....	23